

Расширяемые языки и программирование графических процессоров

Адинец А.В.^{1,2}

¹Объединённый институт ядерных исследований

²НИВЦ МГУ имени М.В. Ломоносова

adinetz@gmail.com

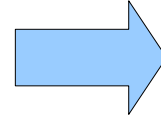
twitter: @adinetz

Современные архитектуры

- Параллелизм, гетерогенность, иерархичность
- Уровни параллелизма
 - векторные команды — intrinsics, циклы
 - кэш 1, 2, 3 уровня — преобразования циклов
 - многоядерность — OpenMP
 - ускорители (ГПУ, Cell) — CUDA, OpenCL
 - многомашинность — MPI

Много кода

```
for(i = 0; i < n; i++)  
  for(j = 0; j < n; j++) {  
    double r = 0;  
    for(k = 0; k < n; k++)  
      r += a[i * n + k] *  
        b[k * n + j];  
    c[i * n + j] = r;  
  }
```



```
kernel void _N_nuwork_4917(global double* c_d, int c_l0, int  
c_l1, global double* b_d, int b_l0, int b_l1, int n, global  
double* a_d, int a_l0, int a_l1) {  
  array2d_g_double_t c;c.d = c_d;  
  c.l[0] = c_l0; c.l[1] = c_l1;  
  array2d_g_double_t b;b.d = b_d;  
  b.l[0] = b_l0; b.l[1] = b_l1;  
  array2d_g_double_t a;a.d = a_d;  
  a.l[0] = a_l0; a.l[1] = a_l1;  
  int i_8 = get_global_id(0) * 8;  
  int j_9 = get_global_id(1) * 2;  
  double r_2_12 = 0; double r_2_15 = 0;  
  double r_2_18 = 0; double r_2_21 = 0;  
  double r_2_24 = 0; double r_2_27 = 0;  
  double r_2_30 = 0; double r_2_33 = 0;  
  double r_2_36 = 0; double r_2_39 = 0;  
  double r_2_42 = 0; double r_2_45 = 0;  
  double r_2_48 = 0; double r_2_51 = 0;  
  double r_2_54 = 0; double r_2_57 = 0;  
  for(int k = 0; k < n; ++k) {  
    double aa_0_10 = a.d[a.l[1] * k + i_8];  
    double aa_0_16 = a.d[a.l[1] * k + i_8 + 1];  
    double aa_0_22 = a.d[a.l[1] * k + i_8 + 2];  
    double aa_0_28 = a.d[a.l[1] * k + i_8 + 3];  
    double aa_0_34 = a.d[a.l[1] * k + i_8 + 4];  
    double aa_0_40 = a.d[a.l[1] * k + i_8 + 5];  
    double aa_0_46 = a.d[a.l[1] * k + i_8 + 6];  
    double aa_0_52 = a.d[a.l[1] * k + i_8 + 7];  
    double bb_1_11 = b.d[b.l[1] * k + j_9];  
    double bb_1_14 = b.d[b.l[1] * k + j_9 + 1];  
    r_2_12 += aa_0_10 * bb_1_11; r_2_15 += aa_0_13 * bb_1_14;  
    r_2_18 += aa_0_16 * bb_1_17; r_2_21 += aa_0_19 * bb_1_20;  
    r_2_24 += aa_0_22 * bb_1_23; r_2_27 += aa_0_25 * bb_1_26;  
    r_2_30 += aa_0_28 * bb_1_29; r_2_33 += aa_0_31 * bb_1_32;  
    r_2_36 += aa_0_34 * bb_1_35; r_2_39 += aa_0_37 * bb_1_38;  
    r_2_42 += aa_0_40 * bb_1_41; r_2_45 += aa_0_43 * bb_1_44;  
    r_2_48 += aa_0_46 * bb_1_47; r_2_51 += aa_0_49 * bb_1_50;  
    r_2_54 += aa_0_52 * bb_1_53; r_2_57 += aa_0_55 * bb_1_56;  
  }  
  c.d[c.l[1] * i_8 + j_9] = r_2_12;  
  c.d[c.l[1] * i_8 + j_9 + 1] = r_2_15;  
  c.d[c.l[1] * (i_8 + 1) + j_9] = r_2_18;  
  c.d[c.l[1] * (i_8 + 1) + j_9 + 1] = r_2_21;  
  c.d[c.l[1] * (i_8 + 2) + j_9] = r_2_24;  
  c.d[c.l[1] * (i_8 + 2) + j_9 + 1] = r_2_27;  
  c.d[c.l[1] * (i_8 + 3) + j_9] = r_2_30;  
  c.d[c.l[1] * (i_8 + 3) + j_9 + 1] = r_2_33;  
  c.d[c.l[1] * (i_8 + 4) + j_9] = r_2_36;  
  c.d[c.l[1] * (i_8 + 4) + j_9 + 1] = r_2_39;  
  c.d[c.l[1] * (i_8 + 5) + j_9] = r_2_42;  
  c.d[c.l[1] * (i_8 + 5) + j_9 + 1] = r_2_45;  
  c.d[c.l[1] * (i_8 + 6) + j_9] = r_2_48;  
  c.d[c.l[1] * (i_8 + 6) + j_9 + 1] = r_2_51;  
  c.d[c.l[1] * (i_8 + 7) + j_9] = r_2_54;  
  c.d[c.l[1] * (i_8 + 7) + j_9 + 1] = r_2_57;  
}
```

Модели программирования

- Новые модели программирования
 - Новые архитектуры
 - Просто возникают
- Для программиста
 - Продуктивность
 - Удобство
- Не только библиотеки
 - Расширения языков

Языки DARPA HPCS

- Языки:
 - Chapel, X10, Fortress
- Обещали в 2006 году:
 - "Увеличить производительность и продуктивность к 2010 году"
- Почему?
 - Бурный рост архитектур
 - Привязка к SMP-кластеру

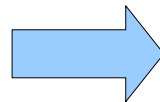
Как?

- Расширяемые языки
 - Ядро фиксировано
 - Синтаксис и семантика — расширяемы
- Возможности
 - Интеграция новых моделей
 - Удобство расширения
 - Плавный переход

Макросы

```
macro nforMacro(header, body)
syntax ("do", "(", header, ")", body) {
    // ...
}
```

```
do((i, j) in (m, n))
{
    // ...
}
```



```
for(i = 0; i < m; i++)
    for(j = 0; j < n; j++)
    {
        // ...
    }
```

Nemerle: отличия от C++

- Нет указателей (T^*)
 - Есть массивы (`array[T]`), списки (`list[T]`)
- Имя типа после переменной/функции
 - `f(x : float, n : int) : array[float]`
- Объявление переменных:
 - `def x = 5; // нельзя присваивать`
 - `mutable y : float; // можно присваивать`
- .NET-язык
 - Библиотеки .NET (или mono), сборка мусора

NUDA

Nemerle Unified Device Architecture

~12000 строк кода

<http://nuda.sf.net>

Цикл-гнездо do

- Компактная форма записи тесно вложенного гнезда циклов

```
do((i, j) in (m, n)) {  
  a[i, j] += b[i, j];  
}
```



```
for(mutable i = 0; i < m; i++) {  
  for(mutable j = 0; j < n; j++) {  
    a[i, j] += b[i, j];  
  }  
}
```

```
do((i1, ..., iN) in  
  (d1, ..., dN))  
  S;
```



```
for(i1 = a1; i1 <= b1; i1 += c1)  
  ...  
  for(iN = aN; iN <= bN; iN += cN)  
    S;
```

```
d = a <> b :/ c
```

a <> b	<=>	a <> b :/ 1
n :/ c	<=>	0 <> n-1 :/ c
n	<=>	0 <> n-1 :/ 1

Функции на ускорителе

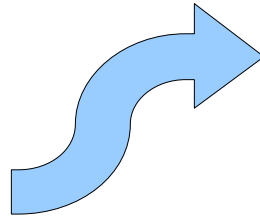
nukernel `ker(b : nuarray1d[float], a : nuarray1d[float]) : void { ... }` - ядро

nucode `someFun(i : int, j : int) : int { ... }` - просто функция


nucall `(0, [n], [16]) ker(b, a)` — вызов ядра

Цикл на ускорителе

```
nuwork(64) nfor(i in n) {  
    a[i] = b[i] + c[i];  
}
```



```
nukernel xxx_42(  
    a : nuarray1d[float],  
    b : nuarray1d[float],  
    c : nuarray1d[float]  
) {  
    i = globalId(0);  
    a[i] = b[i] + c[i];  
}
```



```
nucall(currentIndex,  
[n], [64])  
xxx_42(a, b, c);
```

Данные на ускорителе

- Обычные массивы:

```
def a = array(n, n) : array[2, float];
```

автоматическая синхронизация

- Классы памяти:

```
def b = nulocal array(256) : array[float];
```

```
def c = nupriv array(256) : array[float];
```

- Буферы и изображения OpenCL:

```
def a = nunew array(n) : array[float];
```

```
def b = nuimg array(n, n) : array[2, float];
```

автоматическая синхронизация

Сложение массивов — на хосте

```
Main() : void {  
  
    def n = 1001;  
    def a = array(n) : array[float];  
    def b = array(n) : array[float];  
    def c = array(n) : array[float];  
  
    do (i in n) {a[i] = i; b[i] = i;}  
  
    do (i in n) c[i] = a[i] + b[i];  
  
    do (i in n) WriteLine(c[i]);  
  
}
```

Сложение массивов — на ускорителе

```
Main() : void {  
  
    def n = 1001;  
    def a = array(n) : array[float];  
    def b = array(n) : array[float];  
    def c = array(n) : array[float];  
  
    do(i in n) {a[i] = i; b[i] = i;}  
  
    nuwork(64) do(i in n) c[i] = a[i] + b[i];  
  
    do(i in n) WriteLine(c[i]);  
  
}
```

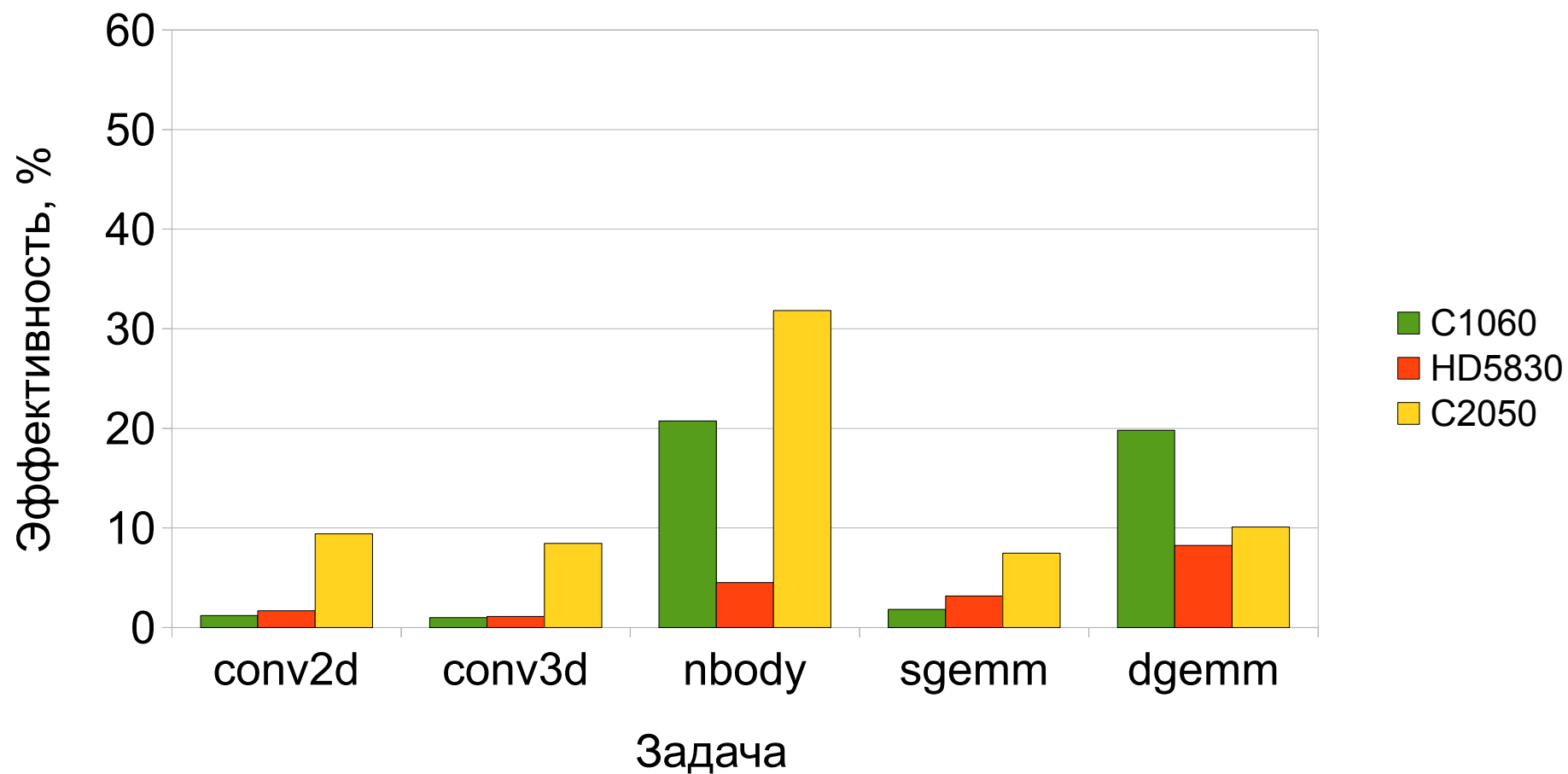
Не всё так просто

- Не поддерживаются в коде на ускорителе
 - Использование классов
 - Использование вложенных массивов
 - Рекурсия, не-`nucode` функции, системные вызовы
 - Непараллельные циклы (для `nuwork`)
- Поддерживаются
 - Циклы (`for`, `while`), передача управления
 - Массивы, структуры, простые типы
 - **`nucode`**-функции

Модельные задачи

- 2D-свёртка 3x3 (conv2d)
- 3D-свёртка 3x3 (conv3d)
- задача N тел (nbody)
- умножение матриц, float (sgemm)
- умножение матриц, double (dgemm)

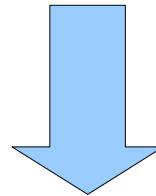
Простая реализация



Аннотация inline

- Полная развёртка цикла

```
inline do ((p, q) in (3, 3)) {  
    r += k[p, q] * a[i + p, j + q];  
}
```



```
r += k[0, 0] * a[i, j];  
r += k[0, 1] * a[i, j + 1];  
r += k[0, 2] * a[i, j + 2];  
r += k[1, 0] * a[i + 1, j];  
r += k[1, 1] * a[i + 1, j + 1];  
r += k[1, 2] * a[i + 1, j + 2];  
r += k[2, 0] * a[i + 2, j];  
r += k[2, 1] * a[i + 2, j + 1];  
r += k[2, 2] * a[i + 2, j + 2];
```

Аннотация dmine

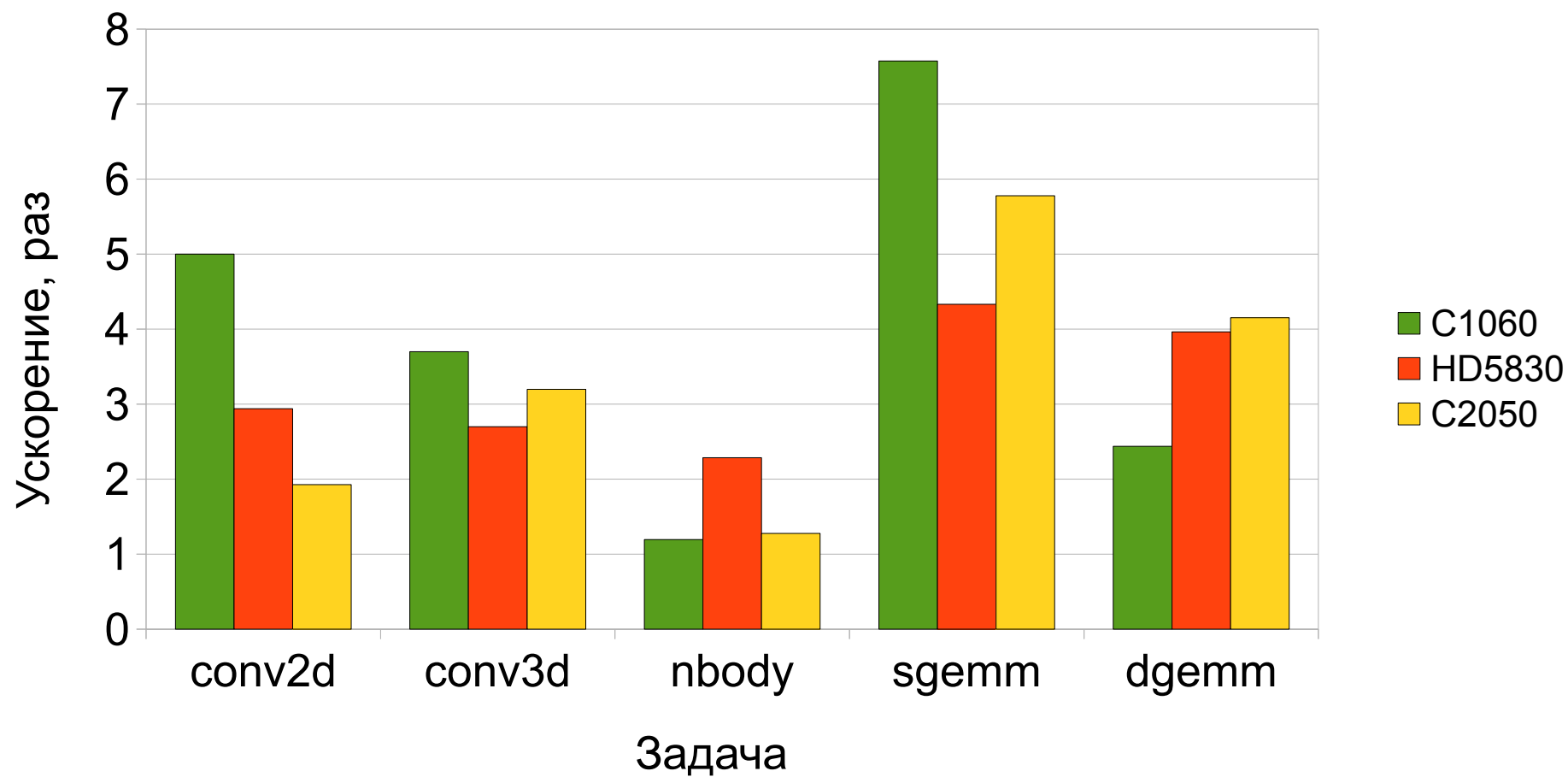
- Глубокая развёртка цикла

```
dmine(2) do (i in n) {  
  mutable r = 0.0f;  
  def aa = a[i];  
  do (j in n) {  
    def bb = b[j];  
    r += f(aa, bb);  
  }  
  c[i] = r;  
}
```

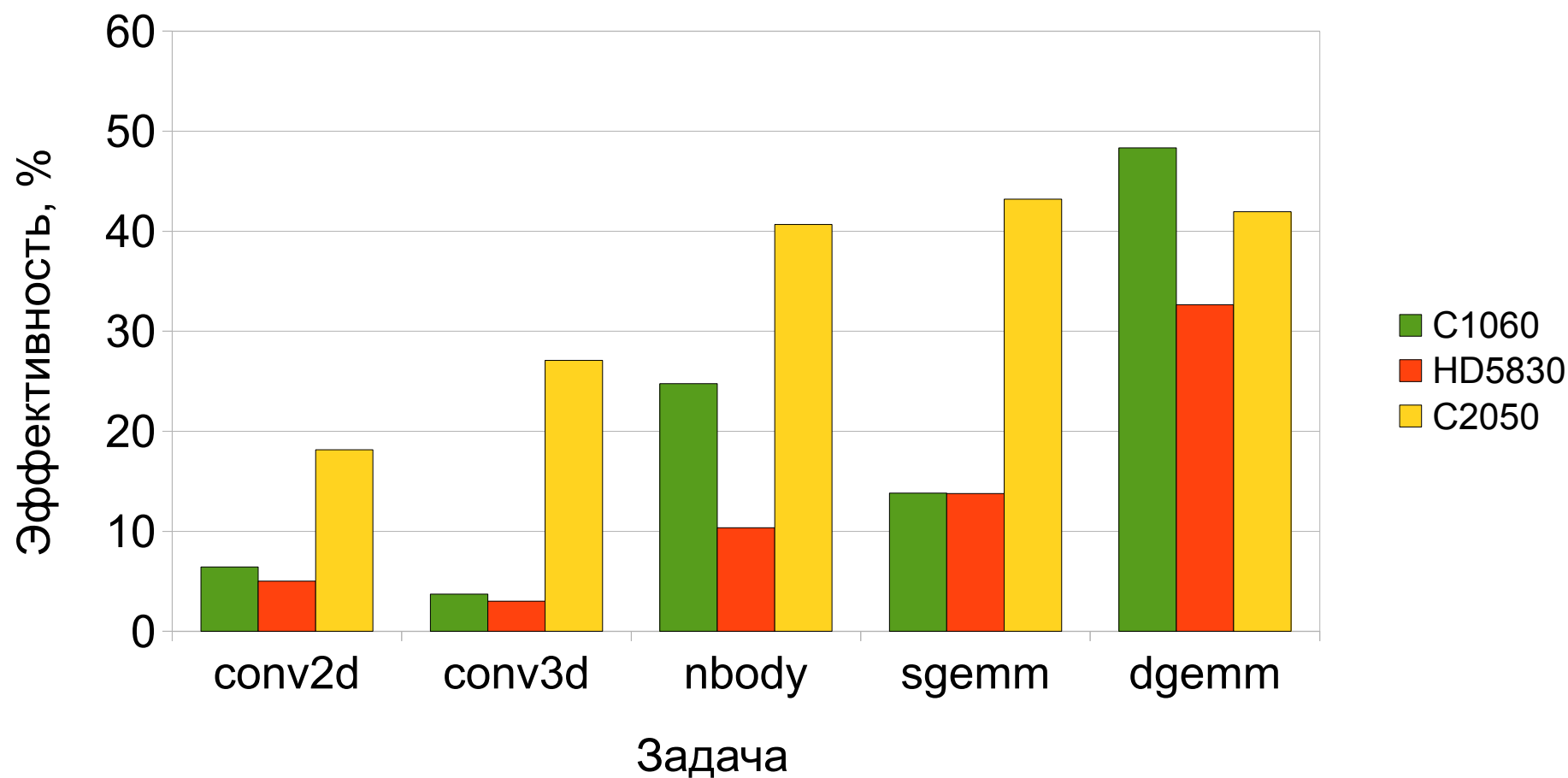


```
do (i1 in n :/ 2) {  
  mutable r1 = 0.0f;  
  mutable r2 = 0.0f;  
  def aa1 = aa[i1];  
  def aa2 = aa[i1 + 1];  
  do (j in n) {  
    def bb1 = b[j];  
    def bb2 = b[j];  
    r1 += f(aa1, bb1);  
    r2 += f(aa2, bb2);  
  }  
  c[i1] = r1;  
  c[i1 + 1] = r2;  
}  
do (i in 2 * n / 2 <> n - 1) {  
  mutable r = 0.0f;  
  def aa = a[i];  
  nfor (j in n) {  
    def bb = b[j];  
    r += f(aa, bb);  
  }  
  c[i] = r;  
}
```

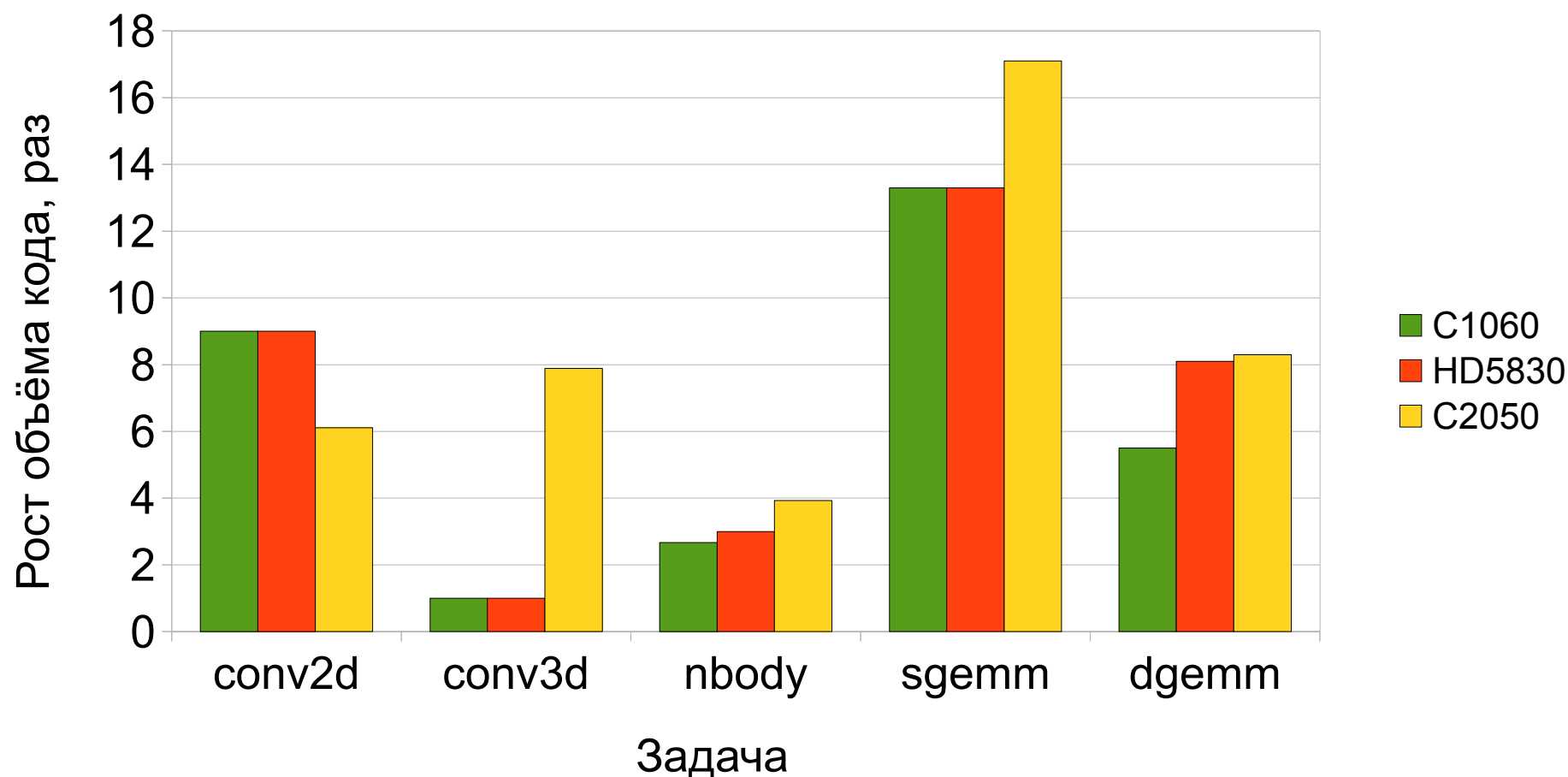
Ускорение



Эффективность с аннотациями

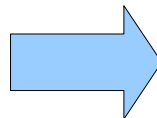


Рост объёма сгенерированного кода



Рост объёма кода?

```
nuwork(2, 256) dmine(8, 2)
do((i, j) in (n, n)) {
  mutable r = 0.0f;
  do(j in n) {
    def aa = a[k, i];
    def bb = b[k, j];
    r += aa * bb;
  }
  c[i, j] = r;
}
```



```
kernel void _N_nuwork_4917(global double* c_d, int c_l0, int c_l1, global
double* b_d, int b_l0, int b_l1, int n, global double* a_d, int a_l0, int
a_l1) {
  array2d_g_double_t c;c_d = c_d;
  c.l[0] = c_l0; c.l[1] = c_l1;
  array2d_g_double_t b;b_d = b_d;
  b.l[0] = b_l0; b.l[1] = b_l1;
  array2d_g_double_t a;a_d = a_d;
  a.l[0] = a_l0; a.l[1] = a_l1;
  int i_8 = get_global_id(0) * 8;
  int j_9 = get_global_id(1) * 2;
  double r_2_12 = 0; double r_2_15 = 0;
  double r_2_18 = 0; double r_2_21 = 0;
  double r_2_24 = 0; double r_2_27 = 0;
  double r_2_30 = 0; double r_2_33 = 0;
  double r_2_36 = 0; double r_2_39 = 0;
  double r_2_42 = 0; double r_2_45 = 0;
  double r_2_48 = 0; double r_2_51 = 0;
  double r_2_54 = 0; double r_2_57 = 0;
  for(int k = 0; k < n; ++k){
    double aa_0_10 = a_d[a.l[1] * k + i_8];
    double aa_0_16 = a_d[a.l[1] * k + i_8 + 1];
    double aa_0_22 = a_d[a.l[1] * k + i_8 + 2];
    double aa_0_28 = a_d[a.l[1] * k + i_8 + 3];
    double aa_0_34 = a_d[a.l[1] * k + i_8 + 4];
    double aa_0_40 = a_d[a.l[1] * k + i_8 + 5];
    double aa_0_46 = a_d[a.l[1] * k + i_8 + 6];
    double aa_0_52 = a_d[a.l[1] * k + i_8 + 7];
    double bb_1_14 = b_d[b.l[1] * j_9 + 1];
    double bb_1_15 = b_d[b.l[1] * j_9 + 2];
    r_2_12 += aa_0_10 * bb_1_14; r_2_15 += aa_0_13 * bb_1_14;
    r_2_18 += aa_0_16 * bb_1_14; r_2_21 += aa_0_19 * bb_1_20;
    r_2_24 += aa_0_22 * bb_1_23; r_2_27 += aa_0_25 * bb_1_26;
    r_2_30 += aa_0_28 * bb_1_29; r_2_33 += aa_0_31 * bb_1_32;
    r_2_36 += aa_0_34 * bb_1_35; r_2_39 += aa_0_37 * bb_1_38;
    r_2_42 += aa_0_40 * bb_1_41; r_2_45 += aa_0_43 * bb_1_44;
    r_2_48 += aa_0_46 * bb_1_47; r_2_51 += aa_0_49 * bb_1_50;
    r_2_54 += aa_0_52 * bb_1_53; r_2_57 += aa_0_55 * bb_1_56;
  }
  c_d[c.l[1] * i_8 + j_9] = r_2_12;
  c_d[c.l[1] * i_8 + j_9 + 1] = r_2_15;
  c_d[c.l[1] * (i_8 + 1) + j_9] = r_2_18;
  c_d[c.l[1] * (i_8 + 1) + j_9 + 1] = r_2_21;
  c_d[c.l[1] * (i_8 + 2) + j_9] = r_2_24;
  c_d[c.l[1] * (i_8 + 2) + j_9 + 1] = r_2_27;
  c_d[c.l[1] * (i_8 + 3) + j_9] = r_2_30;
  c_d[c.l[1] * (i_8 + 3) + j_9 + 1] = r_2_33;
  c_d[c.l[1] * (i_8 + 4) + j_9] = r_2_36;
  c_d[c.l[1] * (i_8 + 4) + j_9 + 1] = r_2_39;
  c_d[c.l[1] * (i_8 + 5) + j_9] = r_2_42;
  c_d[c.l[1] * (i_8 + 5) + j_9 + 1] = r_2_45;
  c_d[c.l[1] * (i_8 + 6) + j_9] = r_2_48;
  c_d[c.l[1] * (i_8 + 6) + j_9 + 1] = r_2_51;
  c_d[c.l[1] * (i_8 + 7) + j_9] = r_2_54;
  c_d[c.l[1] * (i_8 + 7) + j_9 + 1] = r_2_57;
}
```

НИКАСИЛП,
МНОГОТАБУКФ!!!

Передача данных — тривиальный способ

```
doIterations(in_a : array[float])  
: array[float] {  
    def n = in_a.Length;  
    mutable a = in_a;  
    mutable b = array(n) : array[float];  
  
    do(iter in ninters) {  
        // a, b: host -> GPU  
        nuwork(64) do(i in n - 1)  
            b[i] = f(a[i], a[i + 1]);  
        // a, b: GPU -> host  
        a <-> b;  
    }  
  
    WriteLine(a[1]);  
    return a;  
}
```

Простой
интерфейсы

Большие
накладные
расходы

Передача данных — ленивая + НОВЫЕ ТИПЫ

```
doIterations(in_a : nuarray1d[float])  
: nuarray1d[float] {  
  def n = in_a.Length;  
  mutable a = in_a;  
  mutable b = nunew array(n) :  
    array[float];  
  
  do(iter in ninters) {  
    // a, b: check  
    // host->GPU once  
    nuwork(64) do(i in n - 1)  
      b[i] = f(a[i], a[i + 1]);  
    //  
    a <-> b;  
  }  
  
  WriteLine(a[1]); // a: GPU->host  
  return a;  
}
```

Когда нужно, где
нужно

Усложнение
интерфейса

Без накладных
расходов

Передача данных — ленивая + libgprvm

```
doIterations(in_a : array[float])
: array[float] {
  def n = in_a.Length;
  mutable a = in_a;
  mutable b = array(n) : array[float];

  do(iter in ninters) {
    // a, b: check
    // host->GPU once
    nuwork(64) do(i in n - 1)
      b[i] = f(a[i], a[i + 1]);
    // a, b: mprotect once
    a <-> b;
  }

  WriteLine(a[1]); // a: SIGSEGV,
  // unprotect, GPU->host
  return a;
}
```

Простой
интерфейс

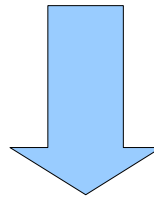
Минимальные
накладные
расходы

обработчик
SIGSEGV +
mprotect

Конфигурационные переменные

- Получают значения из командной строки

```
config("w") def nwalkers = 4096;  
config def cutoff = 64;  
config("V") def verbose = false;  
config("a") def effNdevs = 1;
```



```
myprog -w20480 --cutoff=80 --eff-ndevs 1 --verbose
```

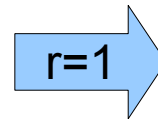
Атомарные операции

- Синтаксический сахар
 - **atomic** { a [b [i]] ++ ; }
 - Локальные и глобальные
- Поддержка ограничена
 - ++, --, +=, -=, &=, |=, ^=
 - max, min, +, -, &, |, ^

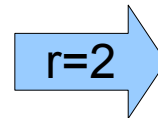
Варианты кода

- КОМПИЛЯЦИЯ
 - генерируется несколько вариантов кода
- ВЫПОЛНЕНИЕ
 - вариант выбирается по параметру

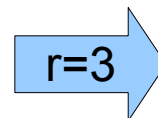
```
varies(r in (1, 2, 3)) nuwork(1, 128)
nfor((i, j) in (n, n))
  inline nfor((p, q) in
    (-r<>r, -r<>r)){
    res += k[p+1, q+1] *
      a[clamp(i+p, 0, n-1),
        clamp(j+q, 0, n-1)];
  }
}
```



// ...



// ...



// ...

Что такое расширяемый язык?

- Синтаксис и семантика изменяемы
- Любой язык :)
 - написать свой компилятор, потом расширить
 - расширить публичный компилятор

Что такое расширяемый язык? (2)

- Расширяемые синтаксис и семантика
 - Макросы, грамматические расширения, ...
 - Расширяемость заложена в спецификацию
- Независимость расширений от компилятора
 - Плагины к компилятору
 - Интерфейс компилятора для расширений
- Мощный язык для расширений
 - Обычно тот же самый
- Синтаксическая поддержка расширений
 - Квазипроцессинг кода, сопоставители, ...

Расширяемые языки

- LISP
- Nemerle - <http://nemerle.org>
- Stratego - <http://strategoxt.org/>
- Хос — расширяемый вариант C
 - <http://pdos.csail.mit.edu/хос/>
- Template Haskell — расширяемый Haskell
 - http://www.haskell.org/haskellwiki/Template_Haskell

Языки как расширения

- Языки
 - GCC, CUDA, OpenCL, PGI Accelerator, CAPS, HMPP, OpenMP, Cilk, T-Система, DVM, MC#, UPC, HPF, Titanium, X10
- Типы расширений
 - Спец. конструкции
 - Аннотации
 - Модификаторы переменных и функций
- Реализация
 - Библиотека + преобразование кода

Использование расширений

- Преобразования кода
 - Преобразования циклов, массивов
- Программирование ускорителей
- Оптимизации
- Параллельные конструкции
 - Асинхронные задачи
 - Атомарные операции
- Кластерные системы
 - Распределение данных
 - Удалённое исполнение

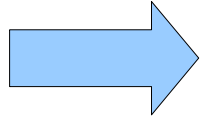
Стандартные макросы Nemerle

- "Стандартные" операторы
 - if .. else, for, foreach, while, do .. while, break, continue, return, for .. else, while .. else, using
- Параллельные конструкции
 - async, lock
 - "хорды" из MC#
 - кэширование значений функций (memoization)
- Прочее
 - Паттерны ООП

Квазицитирование кода

- Запись деревьев кода при помощи самого кода

```
def someCode = <[  
  def a = 1;  
  def b = 2;  
  def c = f(a, b);  
>;
```

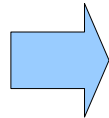


```
def someCode =  
  PExpr.Sequence([  
    PExpr.Define(PExpr.Ref(Name("a")),  
      PExpr.Literal(Literal.Integer(1))),  
    PExpr.Define(PExpr.Ref(Name("b")),  
      PExpr.Literal(Literal.Integer(2))),  
    PExpr.Define(PExpr.Ref(Name("c")),  
      PExpr.Call(PExpr.Ref(Name("f")),  
        [PExpr.Ref(Name("a")),  
          PExpr.Ref(Name("b"))]  
      )  
    ]  
  )  
);
```

Интерполяция кода

- Подстановка выражений внутрь цитирования
 - `$()` — просто выражение
 - `$(i:name)` — выражение опр. типа
 - `..$()` — список (сплайс)

```
def a : PExpr;  
def b : list[PExpr];  
def i : Name;  
// ...  
def c = <[  
  f($a, $(i:name));  
  { ..$b }  
]  
>;
```



```
// ...  
def c =  
  PExpr.Sequence([  
    PExpr.Call(PExpr.Ref(Name("f")), [  
      a, PExpr.Ref(i)  
    ]),  
    PExpr.Sequence(b)  
  ]);
```

Цитирование в LISP

- Простое
 - `'(list a b c)`
- С интерполяцией
 - ``(list ,a ,b ,c)`
- Сплайс
 - ``(list ,a ,@list-of-args ,c)`

Макрос

- Исполняется при компиляции
- Возвращает фрагмент кода
 - Подставляется на место вызова макроса
 - Вычисляется во время выполнения
- Если макросов несколько
 - От менее к более вложенному

Макросы (Nemerle)

```
using System.Console;  
// ...  
macro helloWorld(a, b) {  
    WriteLine("Hello, World!");  
    <[  
        WriteLine("Hello, World!");  
        $a + $b;  
    ]>;  
}
```

Во время компиляции:

```
Hello, World!
```

```
// ...  
def c = helloWorld(1, 2);  
// ...
```



В программу:

```
// ...  
def c = {  
    Console.WriteLine(  
        "Hello, World");  
    1 + 2;  
};  
// ...
```

Макросы (LISP)

- Определение

- (**defmacro** <имя> (<параметры>) <тело>)

- Пример

```
(defmacro hello (a b)
  (format t "hello, world!")
  `((format t "hello, world!") (+ ,a ,b)))
```

- Расширение

- (macroexpand-1 <выражение>)
- (macroexpand-1 '(hello 1 2))

Задача: максимум

- Написать макрос, вычисляющий максимум двух выражений

```
// ...  
c = max(a, b);  
// ...
```



```
// ...  
c = if(a > b) a else b;  
// ...
```

Побочный эффект

```
macro max(a, b) {  
  <[ if($a > $b) $a else $b ]>  
}
```

```
max({++a; a}, {++b; b});
```



```
if({++a; a} > {++b; b})  
  {++a; a}  
else  
  {++b; b}
```

Захват переменной

```
macro max(a, b) {  
  <[  
    def va = $a;  
    def vb = $b;  
    if(va > vb) va else vb  
  ]>  
}
```

```
max(a, {va++; va});
```



```
def va = a;  
def vb = {va++; va};  
if(va > vb)  
  va  
else  
  vb
```

Гигиена макросов

- Переменные в макросах не должны скрывать внешних переменных
- Common LISP: функция gensym

- ```
(defmacro maxmacro (a b)
 (let ((va (gensym)) (vb (gensym))
 `(let ((,va ,a) (,vb ,b)) (if (> ,va ,vb) ,va
 ,vb)))))
```

- Nemerle: автоматически
  - Предыдущий пример работает!

# Сопоставители

- Разбор фрагментов кода
- Более сложные преобразования

```
simpleEval(e : PExpr) : int {
 match(e) {
 | <[$a + $b]> => eval(a) + eval(b);
 | <[$a - $b]> => eval(a) - eval(b);
 | <[$a * $b]> => eval(a) * eval(b);
 | <[$a / $b]> => eval(a) / eval(b);
 | <[$(i : int)]> => i;
 | _ => WriteLine(@"can't evaluate"); -1;
 }
}
```

# Взаимодействие с компилятором

- Сообщения компиляции
  - `Message.{Hint, Warning, Error}()`
- Контекст
  - `ImplicitCTX()` внутри макроса
  - типизация `TypeExpr()`
- Параметры командной строки
  - для расширений — в Nemerle не поддерживаются

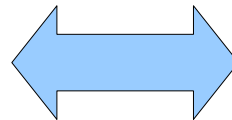


# Синтаксические расширения

- Вызов макроса через синтаксис

```
macro nforMacro(head, body)
 syntax("nfor", "(", head, ")", body) {
 // ...
 }
```

```
nfor(i in n) {
 a[i] = b[i];
}
```

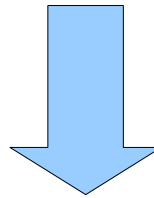


```
nforMacro(
 i in n,
 {a[i] = b[i]}
);
```

- В Nemerle очень ограничен
  - только выражения (не списки и т.д.)
  - без вложенных правил (но есть Optional)
  - нет спецификации приоритетов

# Задача: полная развёртка цикла

```
inline for (mutable i = 0; i < 3; i++) {
 a[i] = b[i];
}
```



```
a[0] = b[0];
a[1] = b[1];
a[2] = b[2];
```

# Полная развёртка цикла

```
macro inlineMacro(aloop)
 syntax("inline", aloop) {
 match(aloop) {
 | <[for(mutable $(i : name) = $(a : int);
 $(i1 : name) < $(b : int);
 $(i2 : name)++) $body]> =>
 if(i.Equals(i1) && i.Equals(i2)) {
 mutable res1 = [] : list[PExpr];
 for(mutable vi = a; vi < b; vi++) {
 res1 ::= <[$(i : name) = $(vi : int); $body]>;
 }
 res1 = res1.Reverse();
 <[{ mutable $(i:name) : int; ..$res1; }]>;
 } else {
 Message.Error(aloop.Location,
 "variable names do not match");
 }
 | _ =>
 Message.Error(aloop.Location, "loop expected");
 }
 }
}
```

# Стратегии

- Преобразования выражений
  - Можно обойтись функциями
- Стратегии удобнее для композиции
- **type** `strategy = PExpr -> PExpr`
- Возвращают:
  - в случае успеха — преобразованное выражение
  - в случае неудачи — `null`

# Применение к выражению

- $s$  — стратегия,  $e$  — выражение
- $s(e)$ 
  - а если стратегия — сложного вида?
  - если всегда нужен результат?
- $e \not\sim s \iff s(e)$ 
  - Обычное применение, внутри стратегий
- $e \sim\sim s \iff$   

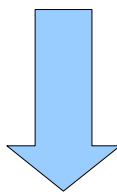
```
{def e1 = s(e); if(null != e1) e1 else e;}
```

  - Внутри макросов
- $e \not\sim= s, e \sim= s$

# Правила

- Правило — простейшая стратегия:

```
<[$(a : int) + $(b : int)]> --> <[$((a + b) : int)]>
```



```
def arule(e : PExpr) : PExpr {
 match(e) {
 | <[$(a : int) + $(b : int)]> => <[$((a + b) : int)]>
 | _ => null;
 }
}
```

- Интересны прежде всего цепочки правил

# Сложные стратегии

- Последовательное применение
  - $s1 \sim \& s2$  — обе должны быть успешны
  - $s1 \sim | s2$  — хотя бы одна
  - $\text{try}(s)$  — всегда успешный вариант  $s$
  - $\text{srepeat}(s1)$  — "до посинения" :)

# Обход деревьев кода

- Разбор одной вершины
  - `members(e), clone(e, es)`
- В одной вершине
  - `sall(s, atLeaf), sone(s, atLeaf), sany(s, atLeaf)`
- Обход
  - `bottomUp(s), topDown(s)`



# Пример: замена переменной

- Все вхождения переменной заменяются на выражение:

```
replaceVar(i : Name, er : PExpr) : strategy {
 def s(e : PExpr) : PExpr {
 match(e) {
 | <[$(i1 : name)]> =>
 if(i1.Equals(i)) er else null;
 | _ => null;
 }
 }
 bottomUp(s);
}
```

# Пример: inline с заменой переменной

```
macro inlineMacro(aloop)
syntax("inline", aloop) {
 match(aloop) {
 | <[for(mutable $(i : name) = $(a : int);
 $(i1 : name) < $(b : int);
 $(i2 : name)++) $body]> =>
 if(i.Equals(i1) && i.Equals(i2)) {
 mutable res1 = [] : list[PEExpr];
 for(mutable vi = a; vi < b; vi++) {
 res1 ::= body ~~ replaceVar(i, <[$(vi:int)]>);
 }
 res1 = res1.Reverse();
 <[{ mutable $(i:name) : int; ..$res1; }]>;
 } else {
 Message.Error(aloop.Location,
 "variable names do not match");
 }
 | _ =>
 Message.Error(aloop.Location, "loop expected");
 }
}
```

# Язык Stratego

- DSL для
  - Описания синтаксиса
  - Преобразования программ
- Построен на стратегиях и правилах
- Поддержка динамических правил
- <http://strategoxt.org/>

# Язык хос

- Расширяемый вариант C
  - Расширения пишутся на языке Zeta
- Возможности расширения:
  - Наборы расширений
  - Цитирование, разбор
  - Спецификация грамматики
  - Атрибуты выражений
- <http://pdos.csail.mit.edu/xoc/>

# Набор расширений

- C99 — базовый язык
- + — добавление расширений
  - C99+X+Y+Z — C99 с расширениями X, Y, Z
  - ? - произвольный набор расширений
  - коммутативна, ассоциативна
- Порядок расширений
- Используется при цитировании и разборе

# Спецификация грамматики

- Расширение синтаксиса
  - Группы ассоциативности и приоритета
  - Обнаружение неоднозначности при разборе

```
grammar XRotate extends C99 {
 expr : expr "<<<" expr [Shift]
 expr : expr ">>>" expr [Shift]
}
```

# Атрибуты

- Ленивое вычисление
- Синтаксис обращения к полю
- Обязательно переопределять:
  - Определение типа
  - Опускание (компиляцию)

# XRotate: атрибут типа

```
extend attribute
type(term: ptr C.expr) : ptr Type {
 switch(term) {
 case ~expr{\a >>> \b} || ~expr{\a <<< \b}:
 if(a.type.isinteger && b.type.isinteger)
 return promoteunary(a.type);
 error(term.line, "non-integer rotate");
 return nil;
 }
 return default(term);
}
```



# XRotate: атрибут опускания (компиляции)

```
extend attribute
compiled(term: ptr C.term) : ptr COutput.term {
 switch(term) {
 case ~{\a <<< \b}:
 n := a.type.sizeof * 8;
 return `C.expr{({
 \ (a.type) x = \a;
 \ (b.type) y = \b;
 (x << y) | (x >> (\n - y));
 })}.compiled;
 case ~{\a >>> \b}:
 n := a.type.sizeof * 8;
 return `C.expr{\a <<< (\n - \b)}.compiled;
 }
 return default(term);
}
```

# Расширение семантики

- Массивное программирование
  - Продвижение функции/операции на массив
  - `a : array[int], b : array[int] => a + b`
- Методы/поля-расширения
  - Добавить в класс метод, которого там не было, не изменяя самого класса :)
  - Обращение — как к члену
- Конструкция `with () {}`
- Поиск функции с префиксом

# Требования к создаваемому расширяемому языку

- Генерация эффективного машинного кода
  - Например, генерация в С
- Достаточная расширяемость и гибкость
  - Расширения синтаксиса и семантики
  - Неортогональные преобразования кода
  - Создание новых моделей программирования
- Интеграция с существующими системами

# Вопросы и проблемы

- С чего начать?
- Как расширять семантику?
- Взаимодействие расширений
- Обработка ошибок
- Преобразования:
  - Строгая проверка
  - Всё дозволено
  - Что-то посередине

Вопросы?

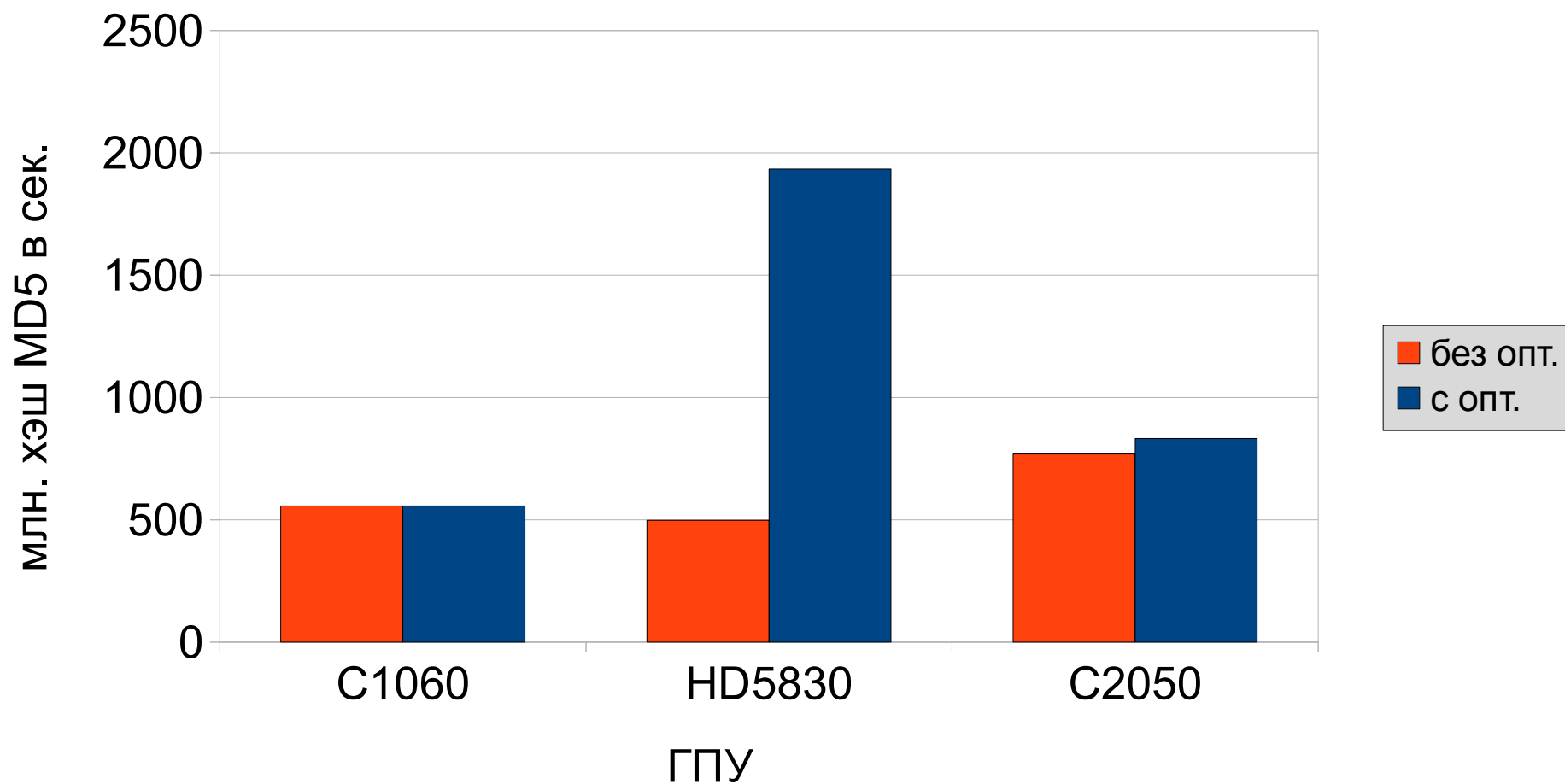
# Немного терминологии...

- **Метапрограммирование**
  - Программы преобразуют другие программы
- **Генеративное программирование**
  - Порождение новых программ по описанию
- **Языко-ориентированное программирование**
  - Создание DSL
  - Использование DSL

# Хэш-функции: объём кода

- Версия для CUDA
  - 1561 строки кода
- Версия для NUDA
  - 874 строки кода, 4 файла
  - ГПУ NVidia и AMD
  - Поддержка нескольких ГПУ

# Производительность на MD5

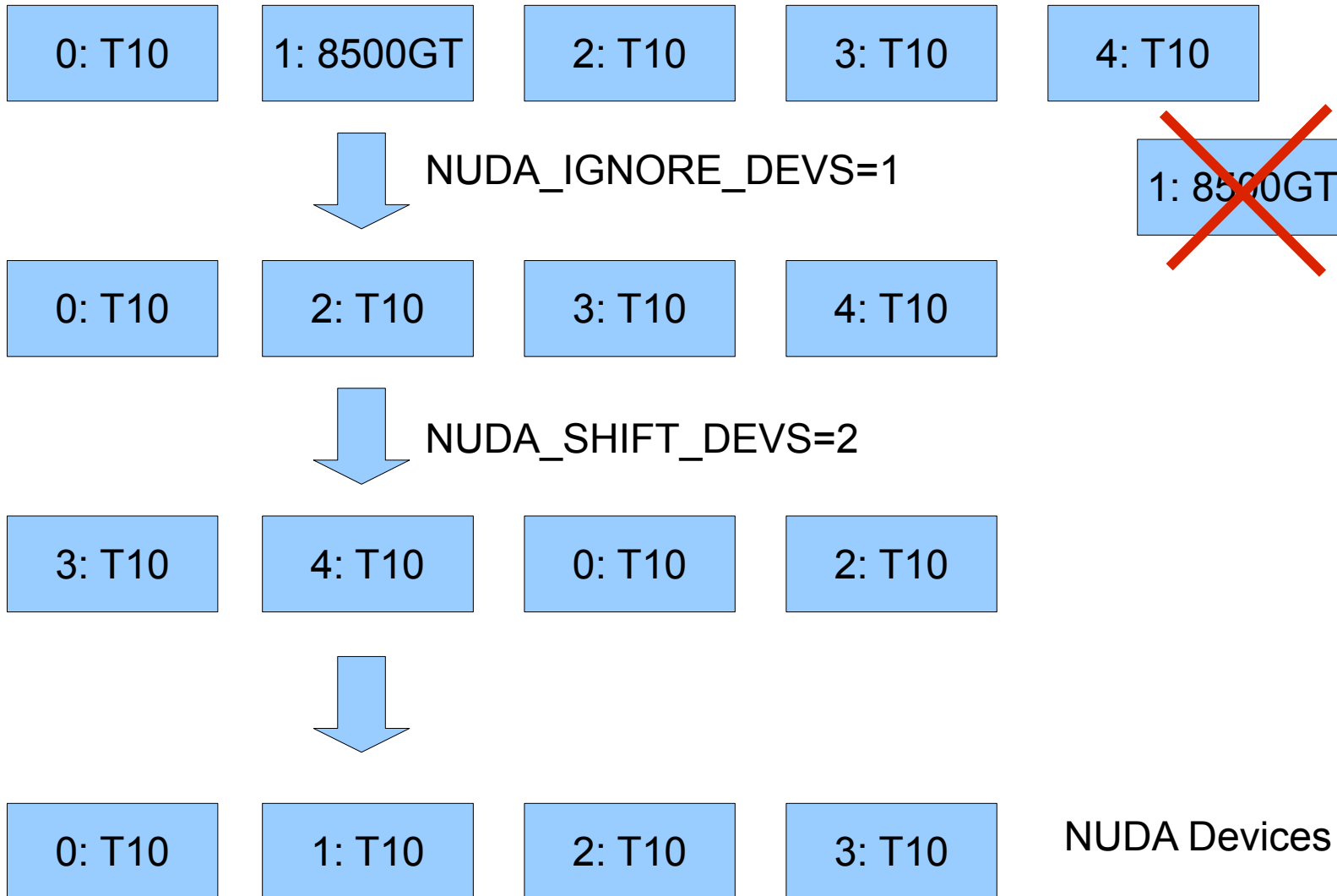




# Счётчики производительности NUDA

- **using** Extran.Stat.PerfStat
- Счётчики
  - deviceTime — время исполнения
  - copyTime — время копирования туда-обратно
  - deviceTimeOcl, copyTimeOcl
- Операции
  - get() - значение счётчика
  - reset() - сброс счётчика

# Устройства NUDA



# Глобальный барьер на ГПУ

```
nuteam {
 def ls = localSize(0);
 def ltid = localId(0);
 def wgid = groupId(0);
 def ngroups = numGroups(0);
 nfor(k in n) {
 // each thread does its own column(s)
 nfor((i, j) in (wgid <> n - 1 :/ ngroups, ltid <> n - 1 :/ ls)) {
 paths[i, j] = min(paths[i, j], paths[i, k] + paths[k, j]);
 }
 // barrier after each iteration
 globalbarrier;
 }
}
```